



# Città metropolitana di Venezia

## SERVIZIO SISTEMI INFORMATIVI

### ACCESSO AD "INTRANET" DA "INTERNET"

Per accedere alla Intranet da Internet, occorre disporre di un PC con S.O. Windows XP SP3 o superiore. Quindi aprire Internet Explorer e accedere al portale [www.cittametropolitana.ve.it](http://www.cittametropolitana.ve.it) individuando il link posizionato in basso a destra "Extranet (Area riservata)".

Palazzo Ca' Corner, San Marco 2662, 30124 Venezia - Centr. 041.2501511 - Codice Fiscale: 80008840276  
email: [urp@provincia.venezia.it](mailto:urp@provincia.venezia.it) - email PEC: [protocollo.provincia.venezia@pecveneto.it](mailto:protocollo.provincia.venezia@pecveneto.it)  
Decertificazione: [controllo dichiarazioni@pec.provincia.ve.it](mailto:controllo dichiarazioni@pec.provincia.ve.it)

Note legali - Note di utilizzo della PEC - Governance dell'Area riservata (posta) - Extranet (area riservata) - R: Sitema

1 - Cliccare Su

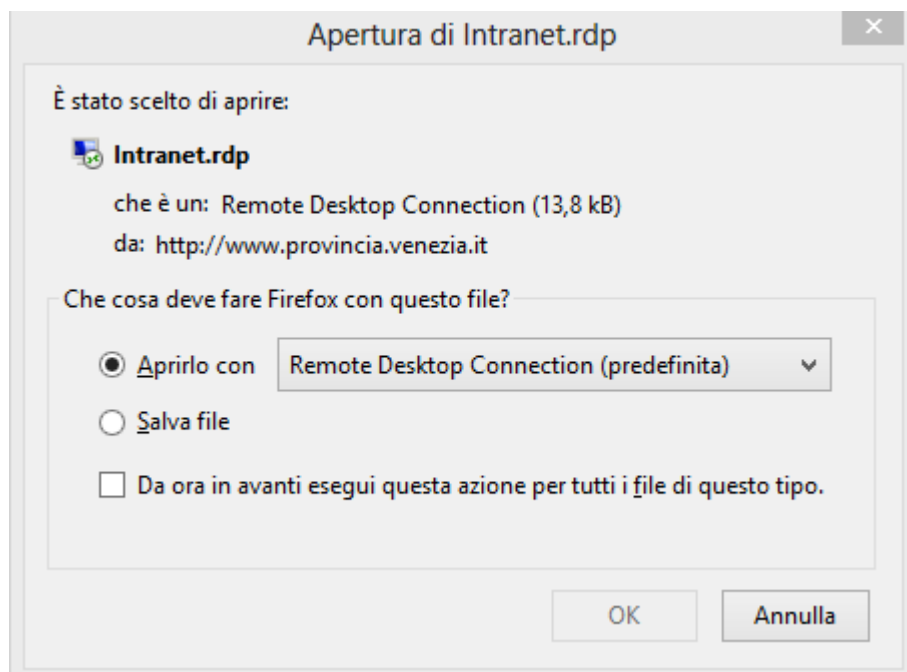
2 - Cliccare Su Open

Quindi se richiesto confermare l'apertura del file proposto in download

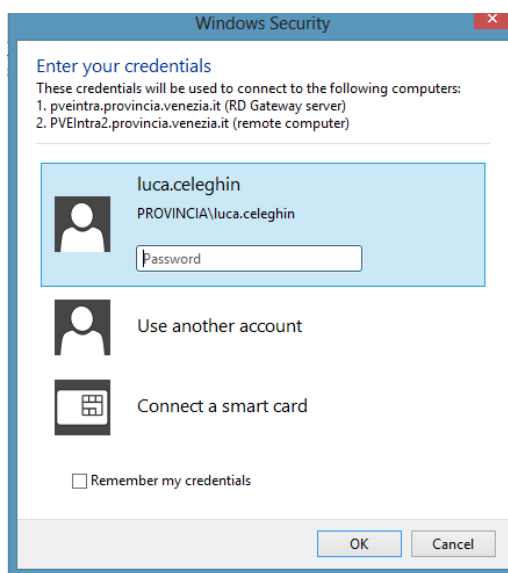


# Città metropolitana di Venezia

## SERVIZIO SISTEMI INFORMATIVI



Digitare Username e password nel formato: provincia\nome.cognome e quindi digitare la password di accesso alla rete della Città metropolitana di Venezia:

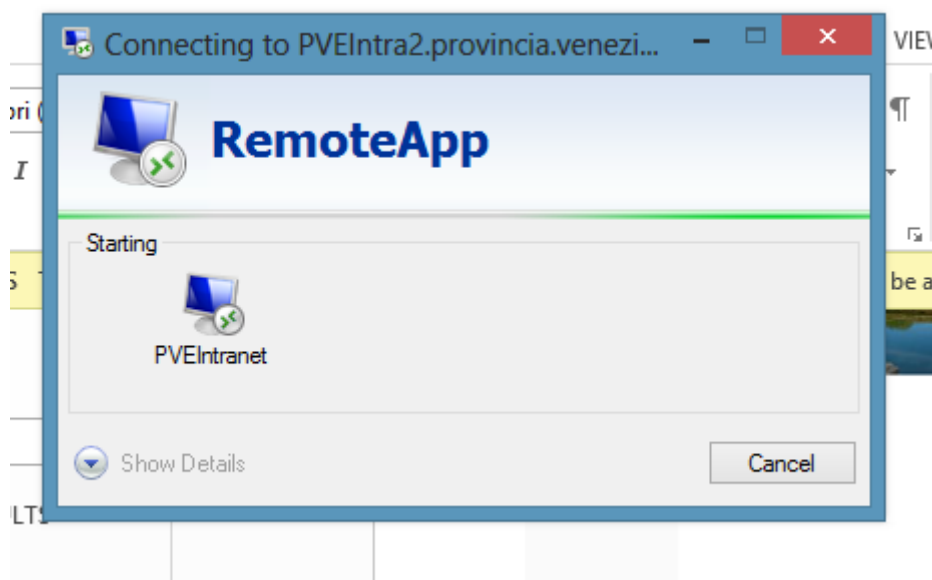


Attendere qualche secondo in corrispondenza della seguente maschera:



# Città metropolitana di Venezia

## SERVIZIO SISTEMI INFORMATIVI



Quindi dopo qualche secondo apparirà la Intranet:





# Città metropolitana di Venezia

## SERVIZIO SISTEMI INFORMATIVI

E' Possibile utilizzare tutte le funzionalità della Intranet compresi tutti gli applicativi "linkati" e quindi Iride, presenze, cedolini, normattiva, Telemaco etc. L'unica eccezione è rappresentata dalla impossibilità di effettuare firme digitali in quanto l'attuale tecnologia utilizzata da Iride (Actalis librerie) non lo consente.